

studyPORT

Adresse

FernUniversität in Hagen
Universitätsstraße 47
58097 Hagen

Fragen zu studyPORT

E-Mail: helpdesk@fernuni-hagen.de
Telefon: +49 2331 987-4444

studyPORT

studyport.fernuni-hagen.de

Kurzanleitung zum Portal studyPORT

Diese Kurzanleitung bringt Ihnen das Portal studyPORT näher und erleichtert die ersten Schritte.

VER 01.05.2022



FernUniversität in Hagen

Login und Anmeldung	03
----------------------------	-----------

Startseite	05
-------------------	-----------

Navigation (Kategorien und Anwendungen)	07
--	-----------

Profilseite	10
--------------------	-----------

Weitere Informationen	12
------------------------------	-----------

Zum Portal studyPORT gelangt man über den folgenden Link:
studyport.fernuni-hagen.de



Auf dieser Seite muss man auf „hier“ klicken und man wird auf die Authentifizierungsseite weitergeleitet, auf der man den Benutzernamen (q+Matrikelnummer) und das Kennwort eingeben muss.

The screenshot shows the login page 'Anmelden bei keycloak.fernuni-hagen.de'. It features a login form with fields for 'Benutzername' and 'Kennwort'. Below the fields are checkboxes for 'Anmeldung nicht speichern' and 'Attributfreigabe ansehen / widerrufen*'. A blue 'Anmelden' button is at the bottom of the form. A footer section contains 'KONTAKT' information (address, phone, email), 'WEBSEITE' links (Aktuelles, Veranstaltungen, Karriere, etc.), and 'Themen A-Z' (Datenschutz, Impressum).



The screenshot shows the login page of the FernUniversität in Hagen. At the top, there is a header with the university's logo and the text "FernUniversität in Hagen | LOGIN". Below this is a blue bar with the text "EINWILLIGUNGSERKLÄRUNG". The main content area is titled "Einwilligungserklärung" and contains the following text:

IdP FernUni Hagen / Einwilligungserklärung

Einwilligungserklärung

Um den Grundsatz der Datenminimierung umzusetzen, fordern viele SP anstelle von Klarnamen nur SP-spezifische, persistente pseudonyme Kennungen ein.
Um dies umzusetzen, werden diese Kennungen im Rahmen des Anmeldevorgangs vom IdP generiert und dauerhaft gespeichert. Mit Aktivieren der Checkbox willigen Sie in die Speicherung der hiermit verbundenen Informationen seitens des IdP ein. Sie können diese Einwilligung jederzeit durch eine Erklärung gegenüber dem Betreiber des IdP, mit einer E-Mail an iam@fernuni-hagen.de widerrufen. Durch den Widerruf der Einwilligung wird die Rechtmäßigkeit der aufgrund der Einwilligung bis zum Widerruf erfolgten Verarbeitung nicht berührt.

Weitere Informationen zum Datenschutz finden Sie in der [Datenschutzerklärung](#).

At the bottom, there are two buttons: "Ablehnen" and "Senden". Between them is a checkbox labeled "Ich willige in die Speicherung der o.g. Informationen ein".

Beim ersten Login erhält man die Aufforderung, den Nutzungsbedingungen und der Datenschutzerklärung zuzustimmen.

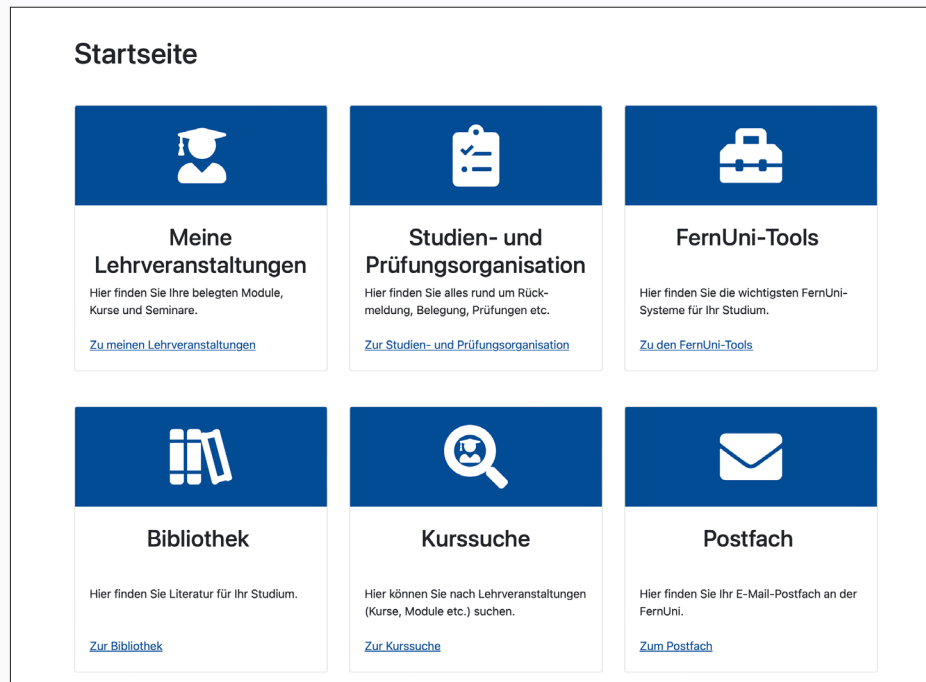
Nach erfolgreichem Login gelangt man zur Startseite, die wie folgt aufgebaut ist:



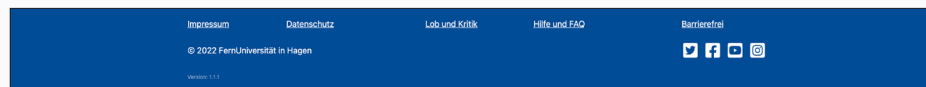
Im „Kopfbereich“ von studyPORT befindet sich links das Logo der FernUniversität. Durch einen Klick auf das Logo kommt man auf die Startseite von studyPORT zurück. Rechts befindet sich das Personen-Symbol. Dort gelangt man zu seinem Profil mit den persönlichen Daten und der Möglichkeit zur Abmeldung von studyPORT.



In der „Navigationsleiste“ sind die Reiter „studyPORT“, „Mein Studium“, „Meine FernUni“ und „Service“ aufgeführt, die zu den verschiedenen Anwendungen führen.



Im „Hauptbereich“ von studyPORT befinden sich die Anwendungen der Kategorien. Hier am Beispiel der Startseite die sechs wichtigsten Anwendungen.

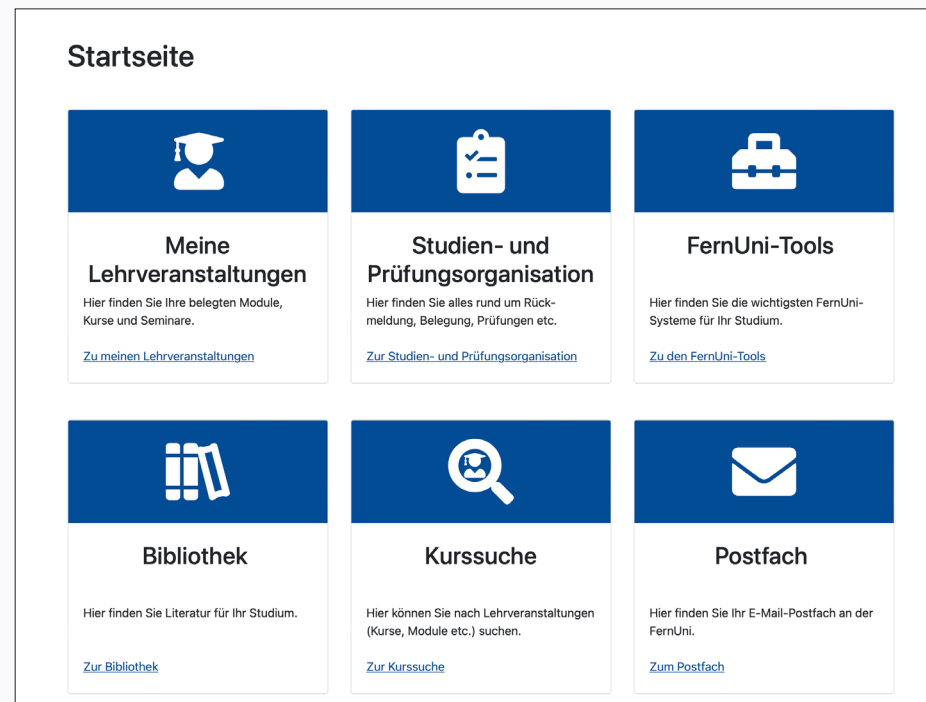


In der „Fußzeile“ sind Impressum, Datenschutz, Lob und Kritik, Hilfe und FAQ, Barrierefrei und den verschiedenen Social-Media-Kanälen der FernUni verlinkt.

In studyPORT sind die „Anwendungen“ in drei „Kategorien“ unterteilt.









Unter der Kategorie „studyPORT“, welches auch zugleich die Startseite ist, findet man die sechs wichtigsten Anwendungen für das Studium. Unter „Mein Studium“ befinden sich die Anwendungen, die für das Studium wichtig sind. Die Anwendungen bezüglich der FernUniversität findet man unter der Kategorie „Meine FernUni“. Unter „Service“ befinden sich weitere Hilfen zu studyPORT.











In der Kategorie „studyPORT“ findet man die sechs wichtigsten Anwendungen. Unter „Meine Lehrveranstaltungen“ findet man die belegten Module, Kurse und Seminare. Organisatorisches zum Studium wie z.B. Rückmeldung, Belegung und Prüfungen findet man unter „Studien- und Prüfungsorganisation“. Wichtige Anwendungen für das Studium findet man unter „FernUni-Tools“. Eine Einführung zum Literaturbereich findet man unter „Bibliothek“. Kurse und Module zu Ihrem Studium können Sie über die Kurssuche finden. Über die Anwendung „Postfach“ gelangt man zum E-Mailpostfach für Studierende.

Mein Studium

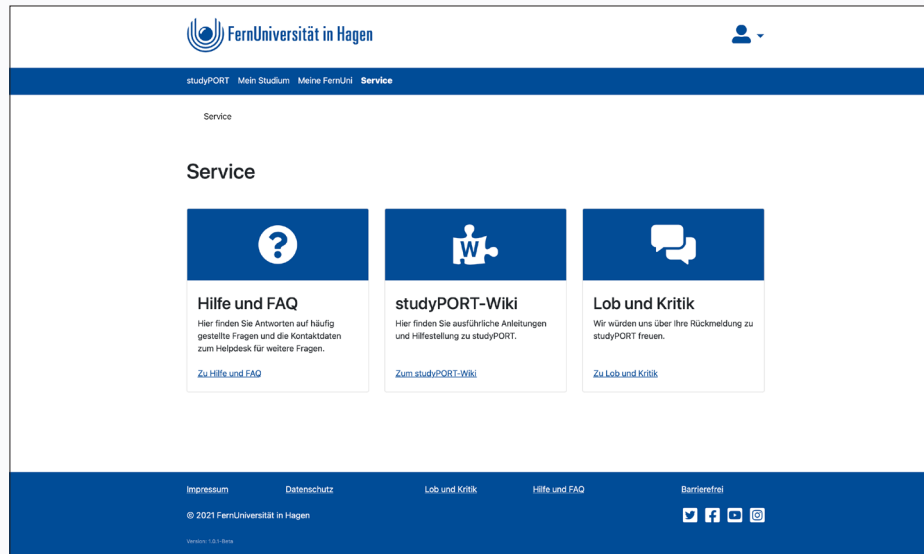
 Meine Lehrveranstaltungen Hier finden Sie Ihre belegten Module, Kurse und Seminare. Zu meinen Lehrveranstaltungen	 Studien- und Prüfungsorganisation Hier finden Sie alles rund um Rückmeldung, Belegung, Prüfungen etc. Zur Studien- und Prüfungsorganisation	 Postfach Hier finden Sie Ihr E-Mail-Postfach an der FernUni. Zum Postfach
 Kurssuche Hier können Sie nach Lehrveranstaltungen (u.a. Kurse, Module) suchen. Zur Kurssuche	 studyFIT Hier finden Sie Unterstützung beim Einstieg ins Fernstudium, im Studienverlauf bis hin zur Abschlussphase zu studyFIT	 Studium International Hier finden Sie alles rund ums Studium International. Zum Studium International

Die Kategorie „Mein Studium“ enthält derzeit sechs Anwendungen mit dem Fokus auf das Studium. Die bereits vorgestellten Anwendungen sind „Meine Lehrveranstaltungen“, „Studien- und Prüfungsorganisation“, „Postfach“ und „Kurssuche“. Unter „studyFIT“ finden Sie Unterstützung beim Einstieg ins Fernstudium, im Studienverlauf bis hin zur Abschlussphase. Für internationale Studierende und Studierende, die an Auslandserfahrung interessiert sind, gibt es gebündelte Informationen in der Anwendung „Studium International“.

Meine FernUni

 FernUni-Tools Hier finden Sie die wichtigsten FernUni-Systeme für Ihr Studium. Zu den FernUni-Tools	 Bibliothek Hier finden Sie Literatur für Ihr Studium. Zur Bibliothek	 Campusstandorte Hier finden Sie die Standorte der FernUniversität. Zu den Campusstandorten
 Kontakt und Anlaufstellen Hier finden Sie die wichtigsten Anlaufstellen bei Fragen zum Studium. Zu den Anlaufstellen	 Personensuche Hier können Sie nach Ansprechpersonen an der FernUni und deren Kontaktdaten suchen. Zur Personensuche	 A bis Z Hier finden Sie alle wichtigen Themen rund um das Studium an der FernUniversität. Zu den Themen A bis Z
 Onboarding Hier finden Sie wichtige Informationen für Ihren Studienstart. Zum Onboarding	 Qualität in der Lehre Hier finden Sie wichtige Informationen rund um das Thema Qualität in der Lehre. Zur Qualität in der Lehre	

Die Kategorie „Meine FernUni“ beinhaltet acht Anwendungen rund um das Thema FernUni. Neben einigen bereits oben vorgestellten Anwendungen gibt es „FernUni-Tools“, „Bibliothek“, „Campusstandorte“, „Kontakt und Anlaufstellen“, „Personensuche“, „A bis Z“ und „Onboarding“. Unter „Campusstandorte“ erhält man einen Überblick und Informationen zu den einzelnen Campusstandorten. Wichtige Ansprechpersonen und deren Kontaktdaten befinden sich unter „Kontakt und Anlaufstellen“. Über die „Personensuche“ kann nach Mitarbeitenden der FernUniversität und deren Kontaktdaten gesucht werden. Eine alphabetisch geordnete Stichwortliste zu den wichtigsten Themen im Studium ist in der Liste „A bis Z“ zu finden. Zur Unterstützung zum Studienstart findet man alle wichtigen Informationen in der Anwendung „Onboarding“. In der Anwendung „Qualität in der Lehre“ geht es um die Qualitätssicherung und -entwicklung von Studium und Lehre.



Die Kategorie „Service“ beinhaltet drei Anwendungen: „Hilfe und FAQ“, „studyPORT-Wiki“ und „Lob und Kritik“. Unter „Hilfe und FAQ“ finden sich die Kontaktdaten zum Helpdesk, an den Sie sich bei Fragen zu studyPORT wenden können, sowie eine Liste häufig gestellter Fragen und Antworten. „studyPORT-Wiki“ leitet auf die Seiten zu studyPORT im Helpdesk-Wiki weiter, wo umfangreiche Informationen und Anleitungen zu finden sind. Anregungen und Kritik können über das Formular „Lob und Kritik“ an das studyPORT-Team übermittelt werden.

Die „Profilseite“ ist auf jeder Seite in studyPORT über das Personen-Symbol im Kopfbereich erreichbar.



Beim Klick auf das Symbol kann man die Profilseite auswählen bzw. sich von studyPORT abmelden.

The image shows a form titled 'Persönliche Daten'. It contains two main sections: 'Heimatanschrift' and 'Versandanschrift'. Each section has fields for 'Straße & Nr.', 'Straße (Zusatz)', 'Zusatzinformationen zur Adresse', 'Postleitzahl', 'Stadt', 'Stadt (Zusatz)', and 'Land'. The 'Land' field is a dropdown menu showing 'Deutschland (D)'. The 'Name' and 'Matrikelnummer' fields are at the top, with 'Name' containing 'Martin2 Teststudent' and 'Matrikelnummer' containing '3110176'.

Auf der Profilseite kann man seine persönlichen Daten einsehen und teilweise ändern.

Name und Matrikelnummer sowie die Gebührenadresse sind nicht änderbar. Heimatanschrift und Versandanschrift können hier geändert werden.

Kontakt

Email

Martin2Teststudent@123.de

Darzeit können Studierende der FernUniversität wahlweise eine FernUni-eigene Mailadresse oder die Mailadresse eines externen Anbieters eintragen.

Telefon (Festnetz)

0233567733

Telefon (Mobil)

017634253212346

Die E-Mail-Adresse und die Telefonnummer sind unter Kontakt aufgeführt und können geändert werden.

Informationen zum Studienbetrieb

Campusstandort

Campus Hamburg

☒ **Teilnahmebereitschaft an wissenschaftlichen Befragungen**

Durch Ihre Zustimmung unterstützen Sie aktuelle eingetragte Forschungsvorhaben von Lehrstühlen und Promovierenden sowie Qualifikationsarbeiten von Studierenden an der FernUniversität.

[Änderungen speichern](#)

Impressum Datenschutz Lob und Kritik Hilfe und FAQ Barrierefrei

© 2022 FernUniversität in Hagen

Twitter Facebook YouTube Instagram

Version 3.0.1

Unten wird der zugeordnete Campusstandort angezeigt und kann hier geändert werden.

Die persönlichen Daten können in den einzelnen Feldern bearbeitet werden. Abschließend müssen die vorgenommenen Änderungen mit einem Klick auf „Änderungen speichern“ und der Bestätigung dieser abgeschlossen werden.

studyPORT

WEITERE INFORMATIONEN ZU STUDYPORT

Weitere Informationen und Anleitungen zu studyPORT befinden sich im Helpdesk-Wiki.

e.feu.de/studyportwiki

Bei weiteren Fragen zu studyPORT wenden Sie sich bitte an den Helpdesk:

E-Mail: helpdesk@fernuni-hagen.de

Telefon: +49 2331 987-4444



VER 01.05.2022